

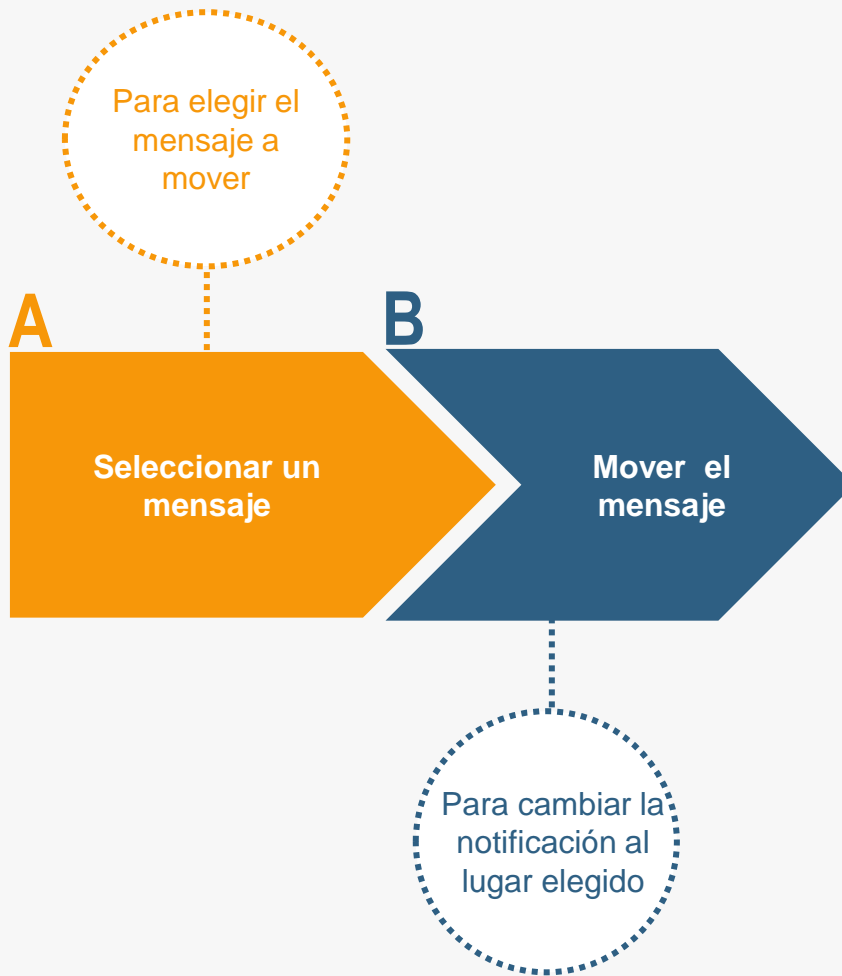
Cómo mover un mensaje





¡Bienvenido!

Para **mover un mensaje entre carpetas** en LexNET seguimos estos pasos:



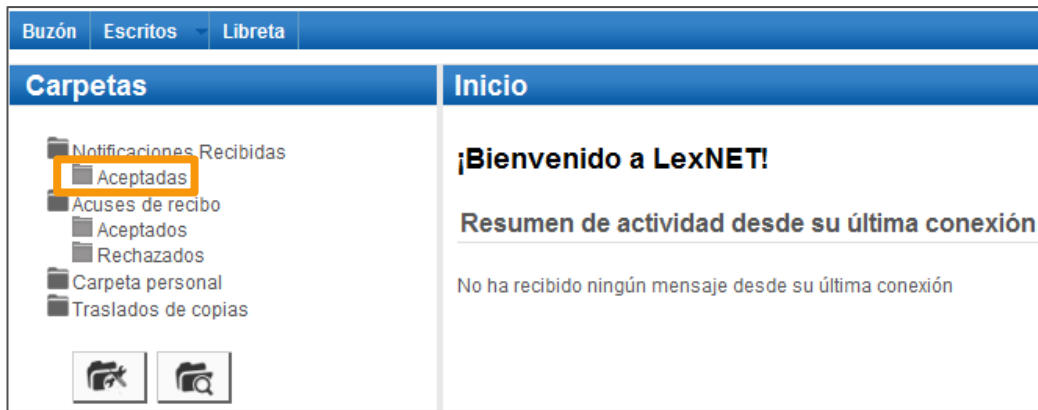
Restricciones para mover mensajes

¡Veamos cada paso con detenimiento!

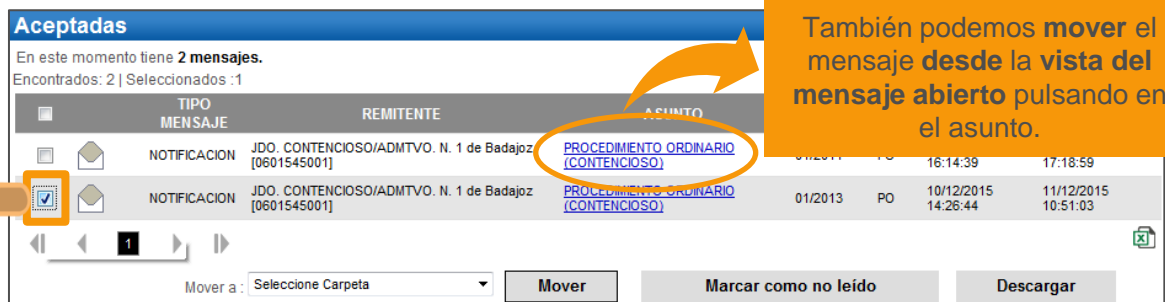


A Seleccionar un mensaje

- 1 **Seleccionamos el mensaje a mover.** En nuestro ejemplo seleccionamos una notificación aceptada en la carpeta de “Aceptadas”, dentro de “Notificaciones Recibidas”.



- 2 Se muestra el listado de notificaciones. **Seleccionamos** la notificación a mover utilizando el **check** de la primera columna.



**Podemos mover varios mensajes a la vez.
¿Cómo?**

Seleccionando el check de cada uno de ellos.





B Mover el mensaje

- 1 Seleccionamos el **lugar al que queremos mover el mensaje** utilizando el menú desplegable del campo “**Mover a**”.

Aceptadas

En este momento tiene **3 mensajes**.
Encontrados: 3 | Seleccionados: 0

Mensajes por pág: 50

	TIPO MENSAJE	REMITENTE	ASUNTO	Nº PROC.	TIPO PROC.	FECHA ENVÍO	FECHA ACEPTACIÓN
	NOTIFICACION	JDO. CONTENCIOSO/ADMTVO. N. 1 de Badajoz [0601545001]	PROCEDIMIENTO ORDINARIO (CONTENCIOSO)	01/2013	PO	22/12/2015 12:32:58	22/12/2015 13:37:40
	NOTIFICACION	JDO. CONTENCIOSO/ADMTVO. N. 1 de Badajoz [0601545001]	PROCEDIMIENTO ORDINARIO (CONTENCIOSO)	01/2011	PO	21/12/2015 16:14:39	21/12/2015 17:18:59
	NOTIFICACION	JDO. CONTENCIOSO/ADMTVO. N. 1 de Badajoz [0601545001]	PROCEDIMIENTO ORDINARIO (CONTENCIOSO)	01/2013	PO	10/12/2015 14:26:44	11/12/2015 10:51:03

Mover a: Seleccione Carpeta
Seleccione Carpeta
Carpeta Personal
Carpeta personal
Notificaciones Aceptadas

Mover **Marcar como no leído** **Descargar**

AVISO: Las horas mostradas por LexNET son horas peninsulares (GMT+01:00)

- 2 Pulsamos en el botón “**Mover**”.

Mover a: Seleccione Carpeta
Seleccione Carpeta
Carpeta Personal
Carpeta personal
Notificaciones Aceptadas

Mover **Marcar como no leído** **Descargar**

AVISO: Las horas mostradas por LexNET son horas peninsulares (GMT+01:00)



Si hemos seleccionado varios mensajes el lugar de destino será el mismo para todos.

Cómo mover un mensaje



B Mover el mensaje

3

Se muestra un **mensaje confirmando** que se ha movido correctamente el mensaje. Para ver el mensaje movido pulsamos en el **enlace “Notificaciones Aceptadas”** del mensaje o en la carpeta del mismo nombre de la parte izquierda.





Restricciones para mover mensajes I

El movimiento de mensajes entre carpetas en LexNET está sujeto a ciertas **restricciones aplicadas a las carpetas origen** (desde las que se pueden mover mensajes) **y** las carpetas **destino** (a las que se pueden mover mensajes).

Carpeta de Origen

LexNET permite mover mensajes desde:

- ✓ la carpeta personal,
- ✓ las subcarpetas personales y
- ✓ aquellas carpetas creadas por defecto en LexNet en las que se haya habilitado la funcionalidad de movimiento de mensajes

Carpeta de Destino

LexNET permite mover mensajes a:

- ✓ cualquier subcarpeta creada bajo la carpeta en la que se encuentre el mensaje
- ✓ la carpeta personal y cualquier subcarpeta creada bajo ésta, y
- ✓ a su carpeta origen, es decir, la última carpeta de LexNET en la que estuvo el mensaje.



Restricciones para mover mensajes II

Restricciones de movimiento para mensajes de distinto tipo

- ✓ LexNET **permite** que, tanto en la carpeta personal como en las subcarpetas personales creadas bajo esta, tengamos **mensajes de distinta naturaleza**, es decir, mensajes provenientes de distintas carpetas de sistema como acuses de recibo, mensajes cancelados por el SGP, mensajes tramitados por el SGP, etc. :
- ✓ Sin embargo, si queremos **mover estos mensajes** solo vamos a poder hacerlo a nuestra carpeta personal o carpetas dentro de la misma, y **no permitirá moverlos a ninguna carpeta propia de LexNET** al no poder determinar un único destino ya que cada mensaje, en función de su tipo, tendrá una carpeta de sistema origen diferente.

LexNET mostrará automáticamente la opción de mover desde aquellas carpetas desde las que está permitido y, en el desplegable que vemos, calculará los posibles destinos sin que tengamos que preocuparnos por ello.



GOBIERNO
DE ESPAÑA

MINISTERIO
DE JUSTICIA

SECRETARÍA GENERAL
DE LA ADMINISTRACIÓN
DE JUSTICIA

SUBDIRECCIÓN GENERAL
DE LAS NUEVAS TECNOLOGÍAS
DE LA JUSTICIA

LexNET
Justicia